

TABLOID PROMOBI WIBATA YANG DITERBITKAN OLEH AVALON ADVENTURE BEKERJA SAMA DENGAN AITDE DIEDARKAN SECARA GRATIS DALAM BENTUK DIGITAL MELALUI WUW, JOURNAL AVALONTREK, COM



# Jelajah Lombok-Sumbawa

Panduan Umum Paket Wisata & Petualangan Edisi #1 | 2015 | Versi Bahasa Indonesia

# TIPS TRAVELING HEMAT DI LOMBOK

Paket Tour Lombok untuk of our Corporate | Lombok Surf School | Outdoor Equipment Central | Jelajah Gili dengan Private Boat | Terdampar di Pulau-pulau Penuh Cinta dan Sepeda | Gili-gili di Barat Daya Lombok | Trekking to Nirvana | Menggapai Kaldera Gunung Tambora | Mengintip Pulau Moyo dan Satonda

Download gratis di:


www.avalontrek.com | www.journal.avalontrek.com | www.scribd.com/avalon8adventure

avalontrek

🔄 @avalon\_trek

/avalontrek





## AVALON IT & DESIGN ENGINEERING

### WEBSITE | MIS | GRAPHIC DESIGN | ARCHITECTURE | PHOTOGRAPHY | MULTIMEDIA

## www.aitde.avalontrek.com

Portfolio:



# Editoria

Tabloid ini adalah implementasi dari *meeting* yang diselenggarakan di atas tikar yang tergelar di hamparan pasir putih di suatu pantai yang indah. Kami memang entitas bisnis. Namun ada orientasi lain selain urusan komersil semata. Ada orientasi sebagai *pure traveler* dimana kami memang menyebrakan virus *traveling* secara umum. Ada tujuan lingkungan dimana kami justru mengampanyekan kegiatan petualangan & *traveling* yang benar-benar patuh pada kode etik petualangan melalui SOP dan kebijakan kami. Juga ada alasan bersenang-senang untuk melakukan semua hal itu. Kami melahirkan tabloid ini seperti *sunrise*. Cahaya matahari yang mulai menyinari bumi di pagi tak pernah tahu hal apa saja yang akan terjadi dari dampak kehadirannya, mulai dari dimanfaatkan untuk menjemur pakaian hingga menjadi energi alternatif melalui panel surya. Seperti itulah edisi pertama ini hadir dengan sebagian besar masih menjadi katalog produk-produk Avalon Adventure secara tidak langsung meskipun kami juga tak pernah peduli akan menjadi seperti apa, atau bahkan bagaimana bentuk edisi kedua nanti, misalnya saja transformasi menjadi 'media' dalam arti sesungguhnya.

- Tim Redaksi -

16

18

20

21

26

28

Cover Story	Download gratis dr.www.avalontrek.com   www.journal.avalontrek.com   www.scribo.com/avalon8adventure	
Lombok-Sumbawa	🖬 @avalontrek 📕 @avalon_trek f /a	valontrek
TIPS TRAVELING HEMAT DI LOMBOK	Paftarisi	AVALON
and the second s	TIPS TRAVELING HEMAT DI LOMBOK	- 3
	PAKET TOUR LOMBOK UNTUK GROUP/CORPORATE	10
Research Descent Stream	LOMBOK SURF SCHOOL	11
Foto: Sunrise di atas	OUTDOOR EQUIPMENT RENTAL	14

Foto: Sunrise di atas pesisir selatan Lombok karya CEO Avalon Adventure saat terbang menuju Jakarta dengan penerbangan paling pagi dari BIL.

### MENGINTIP PULAU MOYO DAN SATONDA Tim Tabloid **Lombok - Sumbawa**

MENGGAPAI KALDERA GUNUNG TAMBORA

JELAJAH GILI DENGAN PRIVATE BOAT

GILI-GILI DI BARAT DAYA LOMBOK

TREKKING TO NIRVANA

TERDAMPAR DI PULAU-PULAU PENUH CINTA DAN SEPEDA

Diterbitkan paling lambat 6 bulan sekali (situasional) oleh Avalon Adventure & AITDE | Pimpinan Redaksi Kirana Larasati | Redaksi Tim AITDE | Fotografer/Kontributor Tulisan Hamzah Maulana, Haris Akbar, Kirana Larasati, Atiyya Inayatillah, Mika Sørensen, Endyka Dakosa Ayodya, Fathunnajah, The Female Bee, Jennifer Patton, Christian Mone | Desain Grafis Tim AITDE | Distribusi www.avalontrek.com www.journal.avalontrek.com https://www.scribd.com/avalon8adventure\_social media Avalon Adventure dll | Informasi distribusi, pemasangan iklan, dan kontribusi tulisan/foto melalui email ke adventure@avalontrek.com tuliskan JLS sebagai subyek email. Kantor: Art Market, Senggigi km 8 Lombok.



# Tips Traveling Hemat di Lombok

Berikut ini kami sajikan beberapa tips untuk bisa berwisata hemat di Lombok. *"Hare gene belum ke Lombok???!???"* 

#### Transportasi Menuju Lombok

Karena lokasinya yang merupakan suatu pulau tersendiri, bagi kamu yang berasal dai Jawa / Bali / Sumatra / Kalimantan / Sulawesi / Papua sudah pasti nggak akan bisa sepenuhnya Pulau Lombok mencapai hanva menggunakan jalur darat. Pasti ada penyebrangan dengan kapal atau penerbangan dengan pesawat. Oleh karena itu langkah pertama adalah membuat perencanaan yang matang termasuk tanggal berangkat dan pulang.

Jelajah Lombok-Sumbawa 13 Dengan demikian kita bisa mencari-cari tiket promo yang pentiing kamu harus rajin buka *website* maskapai atau situs *booking online*. Atau setidaknya dengan membeli tiket jauh hari sebelumnya umumnya akan memperoleh harga yang lebih murah. Atau bisa juga dengan perencanaan terbalik, jadi kapan dapat promo maka itulah tanggal *traveling* kamu.

Buat kamu yang dari Jawa bisa juga Iho pakai jalur darat digabung penyebrangan. Misalnva vang dari Surabava Yoqyakarta atau dan sekitarnya kamu bisa pakai kereta Sri Tanjung tujuan Banyuwangi yang sekarang harga tikernya Rp100.000,-(baru saja naik dari harga sebelumnya Rp50.000,-) dilanjutkan dengan nyebrang Ketapang - Gilimanuk, dan perjalanan dengan bus hingga Lombok.

Buat kamu yang suka *hitchhking* sebenarnya jalur dari Jawa menuju Lombok juga sangat masuk akal dan potensial untuk menjadi ajang mencari tumpangan gratis. Truk bisa dijadikan salah satu pilihan karena memang arus distribusi logistik dari dan menuju Lombok tak pernah berhenti baik siang maupun malam. Untuk *dapetin* informasi lebih banyak kamu juga bisa bergabung di berbagai komunitas *hitchhking*.

Poin penting mengenai transportasi menuju Lombok ini adalah efektivitas & efisiensi. Murah tidak harus bersusahsusah dalam segi kenyamanan kecuali memang sensasi itu yang dicari. Jenis *traveler* juga sangat beragam dengan orientasi yang berbeda pula. Alokasi waktunya pun mungkin berbeda, ada yang hanya punya waktu liburan ke Lombok berminggu-minggu atau hanya menyempatkan diri saat *long weekend*. Yang terpenting adalah kita harus smart dengan mendefinisikan konsepnya dengan jelas.

Misalnya saja perjalanan dengan bus malam eksekutif dari beberapa kota besar di Jawa yang umumnya harganya hampir sama dengan harga batas bawah harga tiket pesawat, misalnya saja untuk trayek Surabaya – Mataram. Tentu jadi menyenangkan bagi yang *emang* suka naik bus, atau saat harga tiket pesawat lagi tinggi-tingginya dan waktu liburan kamu relatif panjang.

Membawa kendaraan pribadi misalnya sepeda motor atau mobil juga sesuatu yang menarik dan sangat layak untuk



Dipertimbangkan jika kamu punya alokasi waktu lebih dan masih match durasi perjalanan tersebut. dengan Jangan dipikir perjalanannya berat. Berdasarkan pengalaman kami misalnya perjalanan Surabava Lombok atau sebaliknya justru sangat terasa fun dengan sajian berbagai pemandangan sepaniand indah perjalanan.

#### Menyusun Itinerary

Buat kamu yang tergolong *traveler* dengan jenis pengelana (apapun sebutannya) poin ini bisa jadi nggak berlaku. Tapi umumnya perencanaan itu sangat penting. Misalnya saja sudah jelas alokasi kamu di Lombok cuma 3 hari 2 malam. *Trus* harus *gimana* untuk bisa optimalin waktu tersebut?

Jelajah Lombok-Sumbawa



Umumnya kita ingin menjelajah sebanyak mungkin destinasi. Atau meskipun tak banyak tapi kita ingin menjangkau destinasi tertentu yang kadang tidak bisa dijangkau dengan angkutan umum. Misalnya saya dengan durasi 3 hari 2 malam, kamu akan tiba di Lombok hari pertama pagi dan pulang hari ketiga sore. Daftar destinasi yang pengen kamu explore antara lain beberapa pantai di pesisir selatan Lombok terutama Kuta, Segar Beach, dan Tanjung Aan. Kemudian jelajah Gili Trawangan dan snorkeling di 3 gili. Serta tentu saja wisata belanja dan mungkin cenderung akan menginap di Senaaiai. Bagaimana kita harus mempersiapkannya?

Atau bisa saja kamu hanya pengen explore pesisir selatan Lombok mulai dari Tanjung Ringgit, Pantai Pink, atau mau berpetualang ke Gunung Rinjani.

Berikut ini adalah beberapa hal di Lombok yang harus kamu siapin.


Jelajah Lombok-Sumbawa 15

#### Menyiapkan Transportasi di Lombok

Jangan *bayangin* Lombok seperti Jakarta. Angkutan umum di Lombok tidak banyak dan itu pun hanya melayani rute tertentu. Tentu saja ada taksi dan ojek namun harganya juga relatif cukup mahal jika digunakan untuk jelajah Lombok.

Jika kamu traveling sendirian atau berdua maka menyewa sepeda motor adalah salah satu pilihan yang masuk akal. Avalon Adventure menyediakan beberapa jenis sepeda motor yang disewakan dengan harga Rp50.000,hingga Rp70.000,- per hari. Kebutuhan bahan bakar untuk sepeda motor juga dijamin nggak akan nguras kantong. Dengan budget minim kamu sudah bisa menjelajah berbagai sudut eksotis Pulau Lombok dengan bekal GPS/ google map/ peta. Kamu pun nggak perlu pusing misalnya hari pertama di Lombok kamu langsung pengen jelajah pesisir selatan karena Avalon Adventure juga memberikan jasa pengantaran sepeda motor ke bandara dengan tambahan biaya tertentu.

Atau jika rombongan kamu termasuk banyak (misalnya 4 orang), menyewa bisa dipertimbangkan. mobil juga Avalon Adventure juga menyediakan rental mobil termasuk driver dengan harga mulai Rp350.000,- per hari (8 -10 jam tour) dan ada juga paket singkat yaitu paket 3 jam (misalnya untuk keperluan drop bandara) sambil wisata singkat dengan harga yang sangat teriangkau. Kunjungi website www.avalontrek.com untuk informasi lebih lengkap dan booking.



#### Akomodasi

Komponen ini biasanya yang paling mudah ditentukan sebagai dampak dari budget yang dialokasikan. Hotel di Lombok sangat beragam mulai dari yang harganya di bawah Rp100.000,per malam atau yang puluhan juta rupiah per malam. Cara paling hemat untuk menginap adalah menumpang di rumah teman/saudara atau tergabung berbagai dalam komunitas yang beruiuna dengan tersedianva penginapan gratis. Selain itu jika kamu memang seorang petualang juga bisa camping meskpipun beberapa titik kurang recommended untuk camping karena masalah keamanan. Kalau mau memang mau camping atau menjelajah Gunung Rinjani dan nggak mau repot membawa peralatan dari kota asal, Avalon Adventure juga menydiakan berbagai jenis perlatan camping yang bisa kami lihat di www.avalontrek.com di halaman Outdoor Equipment.

langkah Untuk penginapan sendiri pertama adalah menyesuaikannya dengan itinerary secara keseluruhan. Setelah itu mencari informasi sebanyak mungkin tentang penginapan murah di internet. Di Senggigi misalnya masih ada Backpacker Room yang tarifnya Rp50.000,- /hari/kamar/orang. Di Gili Trawangan kamu bisa dapat hotel seperti pada foto di samping dengan fasilitas yang tergolong sangat lengkap unik dengan harga dan mulai Rp200.000,- /kamar/hari.



#### Konsumsi

Kamu nggak usah takut karena untuk urusan perut banyak warung/kios yang menyediakan nasi balap puyung nan lezat dengan harga Rp5.000,-/bungkus. Namun jika memiliki *budget* lebih dan ingin mencoba berbagai citasa kuliner Lombok maka tersedia begitu banyak pilihan. Mulai dari Ayam Bakar Taliwang yang pedasnya khas hingga makanan di berbagai restoran internasional.

#### Booking

Untuk semua hal yang kami sebutkan di atas (kecuali makanan) sebaiknya memang kamu booking lebih awal untuk menghindari berbagai kemungkinan terburuk apalagi saat peak season (tengah, akhir tahun, atau saat libur produk lebaran). Seluruh vang ditawarkan oleh Avalon Adventure dapat dipesan jauh hari sebelumnya melalui website www.avalontrek.com / socmed (www.facebook.com/avalontrek. @avalon trek, Twitter instagram @avalontrek) atau melalui email adventure@avalontrek.com atau SMS /telepon/WA/BBM melalui nomor yang tertera di website Avalon Adventure.

#### Detinasi Yang Akan Dituju

Tentu saja inilah salah satu poin yang menjadi tujuan utama kamu Berwisata. Pemahaman aplikatif akan destinasi yang dituju sangat penting. Misalnya saja kamu mau ke Gili Trawangan tapi sebenarnya *nggak* tahu Gili Trawangan itu ada dimana, sebelah mananya bandara, atau naik apa kesananya?

Jelajah Lombok-Sumbawa 17 Kalau kamu nggak punya waktu yang cukup dan nggak mau repot tapi pengen traveling dengan budget minim, lebih leluasa mengunjungi berbagai destinasi terkenal di Lombok dengan berpetualang nyaman mobil yang bawah air dengan private boat di spot terbaik di 3 gili, wisata belanja termasuk ke sentra tenun Lombok dan wisata ke desa tradisional Sasak, gratis layanan untuk fotografi saat traveling, dibantu guide berpengalaman, dapet souvenir cantik, dan menginap di hotel berkelas, maka kamu bisa manfaatin produk tour Avalon Adventure yang ada pada sampul belakang tabloid ini. Perlu kamu ingat bahwa penawaran itu adalah penawaran standard dan pada dasarnya dapat di-customized sesuai kebutuhan dan disesuaikan budget-nya. Harga tersebut juga dapat berubah, bisa lebih mahal saat peak season tapi juga bisa lebih murah saat bukan peak season.



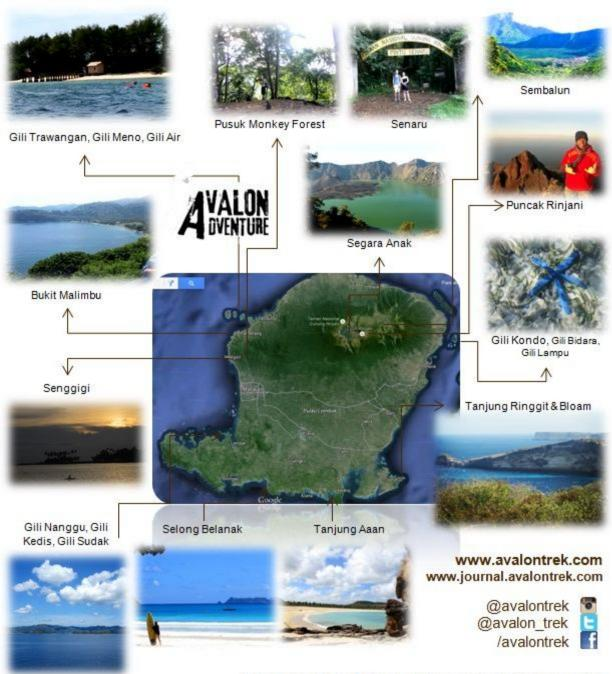
www.avalontrek.com | www.journal.avalontrek.com | www.scribd.com/avalon8adventure



### TIPS TRAVELING HEMAT DI LOMBOK







APAKAH PETA WISATA INI LENGKAP? TIDAK!!! MUNGKIN HANYA SEKITAR 10% DARI DESTINASI DESTINASI TERBAIK DI LOMBOK. JADI TUNGGU APALAGI UNTUK TRAVELING KE LOMBOK?

Jelajah Lombok-Sumbawa 19



# Paket Tour Lombok untuk GROUP/CORPORATE

Banyak institusi baik instansi pemerintah. perusahaan swasta. perguruan tinggi, sekolah, hingga komunitas tertentu yang secara rutin menyelenggarakan tour untuk berbagai tujuan. Bahkan kegiatan ini umumnya rutin dilaksanakan misalnya setiap tahun. Tujuannya juga beragam mulai sekedar refreshing, family dari gathering, pemberian reward kepada karyawan, hingga meeting dan training khusus.

Pulau Lombok kini telah menjadi salah satu pilihan untuk group/corporate tour oleh berbagai institusi di Indonesia.

Harga paket group/corporate tour sangat beragam tergantung durasi, itinerary & detail acara termasuk misalnya penambahan kegiatan outbond, dan kelas hotel serta akomodasi & konsumsi. Tetapi secara umum dengan harga mulai dari Rp2.500.000,- per orang sudah dapat diselenggerakan *tour* di Lombok 3 hari 2 malam dengan hotel sekelas bintang tiga dan sudah termasuk tiket pesawat. Menarik bukan?

Untuk informasi lebih lanjut silahkan menghubungi kami melalui email ke alamat <u>adventure@avalontrek.com</u> dengan menuliskan 'Group' sebagai subyek email atau melalui telepon/SMS/WA/BBM ke nomor telepon yang tertera di website www.avalontrek.com

Siapa pun Anda, dapatkan kesempatan untuk menjadi *marketing group/ corporate tour* kami dengan *fee* yang sangat menarik sesuai dengan nilai proyek tour yang Anda pasarkan.

Jelajah Lombok-Sumbawa 10

# Surfing

adalah salah satu jenis kegiatan yang masih jarang dilakukan oleh wisatawan domestik di Lombok. Padahal Lombok memiliki beberapa *surf spot* yang sangat baik dan memiliki panorama luar biasa mulai dari yang bisa digunakan untuk *beginner* misalnya Selong Belanak atau *spot* profesional misalnya Ekas. Kita yang dianugerahi berbagai *surf spot* tersebut justru hanya menjadi penonton.

Avalon Adventure telah membuka produk baru yaitu Surf School dan menjaid salah satu yang tertua dan terbaik di Lombok. Manajemen Avalon Surf School ditangani oleh seorang surfer senior yang sering dijuluki sebagai 'Lombok surf legend' yang juga sering menjadi juri pada berbagai kompetisi surfing di Nusa Tenggara. Kurikulumnya sudah disusun sedemikian rupa berdasarkan hasil study ke Australia.

Avalon Surf School sangat memperhatikan faktor *safety* dan hanya menggunakan peralatan terbaik mempertimbangkan berbagai faktor termasuk *surf* & *weather forecast*.

### AVALON ADVENTURE LOMBOK SURF SCHOOL



Jelajah Lombok-Sumbawa | 11

# AVALON

AVALON ADVENTURE

Di awal latihan para instruktur juga selalu memberikan pemanasan yang cukup sesuai dengan metode baku.

Produk utama Avalon Surf School memang lebih ditujukan untuk fun dan program satu tersedia hari untuk beginner mulai dari pengenalan teori, peralatan, pelajaran hingga praktek langsung di spot yang juga lavak digunakan untuk kelas beginner misalnya di sekitar Senggigi dan Kuta. Sore harinya diharapkan siswa sudah memahami teori dan praktek dasarnya. Banyak siswa kami yang pada sore harinya sudah berhasil berdiri di atas papan dan bersenang-senang dengan Bayangkan dengan hanya ombak. traveling 3 hari di Lombok dan mengalokasikan 1 hari untuk mengikuti kelas Avalon Surf School, betapa hal ini akan menjadi cerita seru serta magnet untuk kembali ke Lombok.

Setelah sudah cukup dengan pelajaran dasar di kelas *beginner* makan kamu bisa memperlancar kemampuan *surfing* kamu dengan mengikuti kelas lanjutan. Atau melalui paket *Surf Trip* yang menyediakan fasilitas lengkap mulai dari pemandu, peralatan *surfing*, transportasi ke *spot* yang diinginkan, hingga *snack* dan dokumentasi. Kamu pun tak perlu repot-repot membeli dan membawa berbagai peralatan dari kota asal. Cukup *booking*, datang ke Lombok, dan bersenang-senang. Kita memang perlu efektif dan efisien dalam berpetualang.

Harga Paket surf school mulai

Rp 250.000,- untuk *spot* di Senggigi. Kunjungi terus <u>www.avalontrek.com</u> untuk mendapatkan informasi mengenai promo **Avalon Surf School.** 

Jelajah Lombok-Sumbawa 12

Paket *surf trip* Avalon Adventure menawarkan kesempatan untuk mencoba berbagai *surf spot* terbaik di Lombok dan Sumbawa. Kamu dapat melihat berbagai *spot* yang ada di Lombok & Sumbawa melalui halaman website

www.avalontrek.com/p/surf-forecast.html serta dapat langsung melihat informasi tentang ramalan cuaca, tinggi gelombang, dll. Harga paket juga akan tergantung pada *season* serta *spot* yang dituju. Selain itu Avalon Adventure juga menyediakan rental peralatan surfing mulai dari surfboards hingga wetsuit

Informasi detail mengenai harga paket surf trip & equipment rental dapat dilihat melalui halaman website www.avalontrek.com/2015/05/surf-tripequipments.html

v**⊜ry**?hlin

is

SURF SCHOOL | SURF TRIP | EQUIPMENT RENTAL

AVALON

is

about summ

Until

្រាវវិសា

www.avalontrek.com

Jelajah Lombok-Sumbawa | 13

## OUTDOOR EQUIPMENT RENTAL

Avalon Adventure adalah salah perusahaan terkemuka di Indonesia dan Aisa Tenggara yang salah satunya bergerak bidang penyewaan di peralatan outdoor. Avalon Adventure hanya menyediakan peralatan dari berbagai brand profesional. Seluruh Avalon Adventure juga peralatan dikelola oleh para tenaga profesional dan berpengalaman.

Peralatan yang disewakan oleh Avalon Adventure mencakup camping equipment untuk personal (tenda dome, sleeping bag, matrass, berbagai jenis camping & outdoor lighting) dan kelompok (tenda prisma untuk 15 orang dan tenda peleton militer). Selain itu Avalon Adventure juga menyediakan peralatan untuk survival dan navigasi misalnya GPS, handy talkie, peralatan memasak, helm. carrabbiner, hingga full body harness.

Avalon Adventure juga menyediakan jasa event organizer atau sebagai sub contractor untuk event. Berbagai penunjang juga tersedia peralatan misalnya genset ramah lingkungan hingga 10.000W, lampu LED floodlight, higga piranti audio visual yang biasa digunakan untuk keperluan outdoor. Tahun 2015 ini Avalon Adventure terlibat dalam setidaknya tiga event terbesar di Bali dan Nusa Tenggara antara lain beberapa kegiatan di Gunung Tambora dan Bali Unite 2015.

Untuk informasi lebih lanjut silahkan kunjungi www.avalontrek.com/



AUDE

atum

/avalontrek



@avalontrek

Cavalon\_trek



#### www.avalontrek.com

@avalontrek @avalon\_trek /avalontrek



## THE BIGGEST EVENT ORGANIZER FOR ADVENTURE EVENT WITH PROFESSIONAL OUTDOOR GEARS IN SOUTH EAST ASIA!



Foto di samping adalah salah satu tenda Avalon Adventure yang digunakan untuk Bali Unite 2015. Sumber foto: <u>https://twitter.com/baliunite</u>

Jelajah Lombok-Sumbawa | 15



www.avalontrek.com



### Gili Trawangan, Gili Meno, dan Gili Air

sudah sangat terkenal sebagai salah satu destinasi utama di Lombok. Namun destinasi tersebut karena ketiga memang terpisah dari Pulau induknya, maka diperlukan transportasi khusus untuk mencapainya. Saat ini memang tersedia transportasi umum menuju tiga gili yaitu dengan penyebrangan yang dikelola oleh ASDP melalui dermaga Bangsal. Jenis kapal yang digunakan adalah perahu kayu bermotor dengan harga tiket sekitar belasan ribu rupiah per orang untuk sekali jalan.

Dengan demikian untuk bisa mengunjungi ketiga aili tersebut diperlukan setidaknya 6 kali biava Masalah penyebrangan. utamanya bukan pada biaya memang tetapi efisiensi waktu Sudah pasti penyebrangan reguler tersebut memiliki jadwal khusus yang tidak bisa kita minta untuk beragkat sesuai kemauan kita.

Selain itu perairan di sekitar tiga gili tersebut juga menawarkan keindahan dunia bawah laut yang sangat sayang jika kita lewatkan begitu saja. Berbagai *operator* menawarkan paket *snorkeling* 3 gili yang umumnya dimulai jam 10:00 WITA hingga 15:00 WITA dengan biaya sekitar Rp150.000,- per orang sudah termasuk sewa *snorkel & mask*.



#### Thank You for previewing this eBook

You can read the full version of this eBook in different formats:

- HTML (Free /Available to everyone)
- PDF / TXT (Available to V.I.P. members. Free Standard members can access up to 5 PDF/TXT eBooks per month each month)
- > Epub & Mobipocket (Exclusive to V.I.P. members)

To download this full book, simply select the format you desire below

